



**گروه مالی شهر**  
SHAHR FINANCIAL GROUP

# گزارش روزانه تحلیل بازار

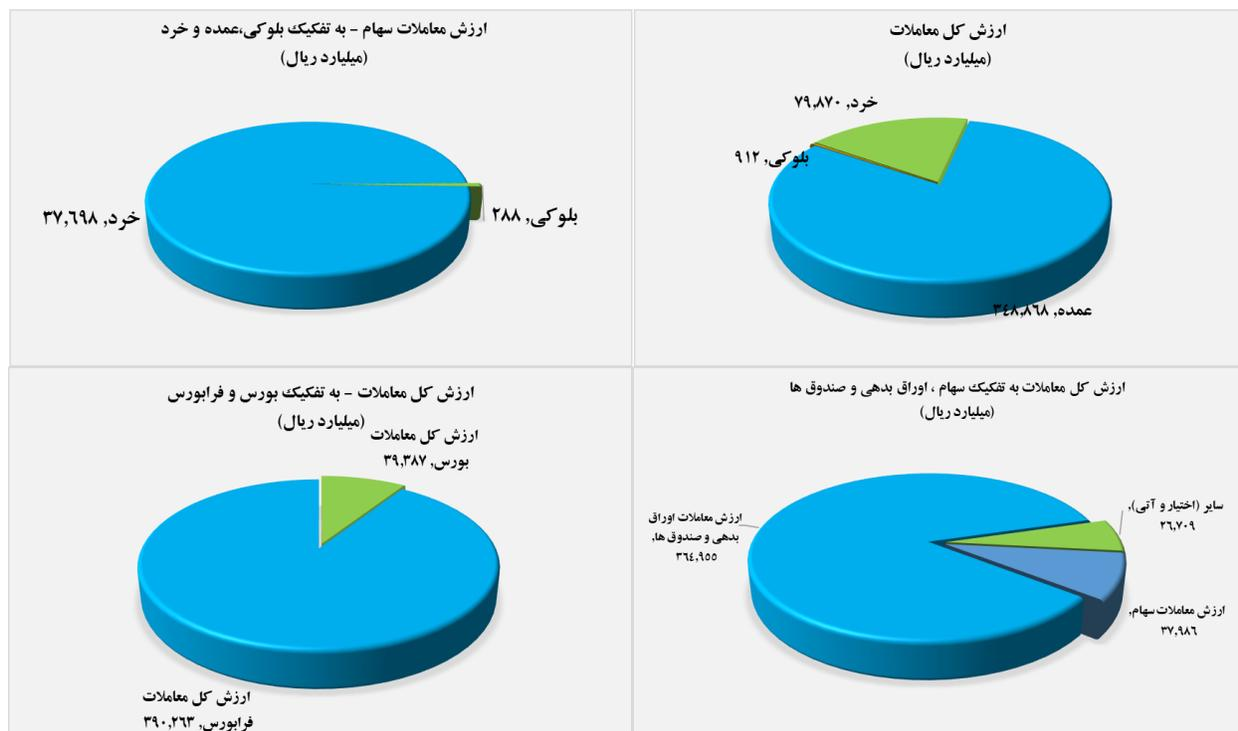
معاونت سرمایه گذاری و توسعه

۱۴۰۰/۰۸/۰۳

[www.sfg.ir](http://www.sfg.ir) - [info@sfg.i](mailto:info@sfg.i)

## تصویر کلی بازار

فرا بورس		بورس	
۱۹,۶۷۶	شاخص کل	۱,۳۸۴,۱۱۱	شاخص کل
(۲۸۰)	تغییر شاخص	(۲۳,۶۴۷)	تغییر شاخص
۱۴,۶۱۷,۹۹۹	ارزش بازار (میلیارد ریال)	۵۵,۲۶۸,۲۲۹	ارزش بازار (میلیارد ریال)
۳۹۰,۲۶۳	ارزش معاملات (میلیارد ریال)	۳۹,۳۸۷	ارزش معاملات (میلیارد ریال)
<b>بیشترین تاثیر مثبت در شاخص</b>		<b>بیشترین تاثیر مثبت در شاخص</b>	
فرا بورس		کالا	
غصینو		اپال	
حافرین		انرژی ۳	
پخش		دعبید	
<b>بیشترین تاثیر منفی در شاخص</b>		<b>بیشترین تاثیر منفی در شاخص</b>	
زاگرس		پارس	
آریا		شپدیس	
ذوب		فملی	
مارون		جم	

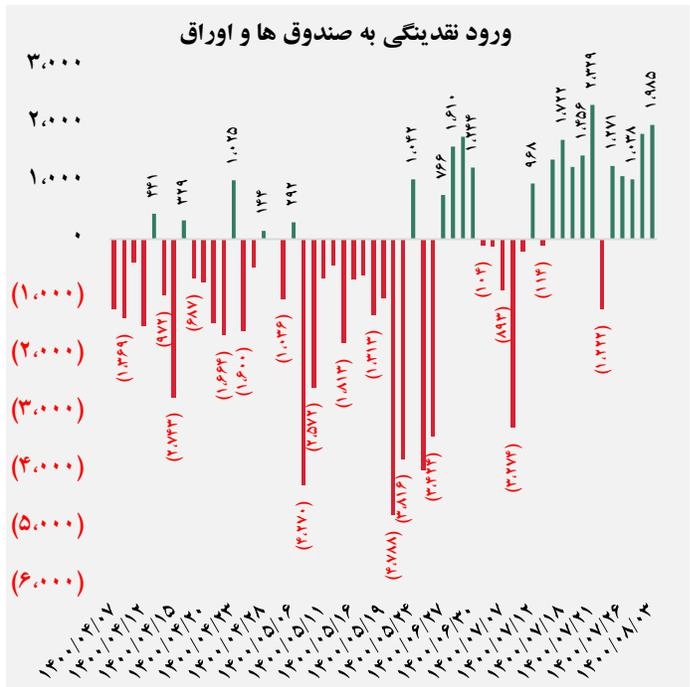
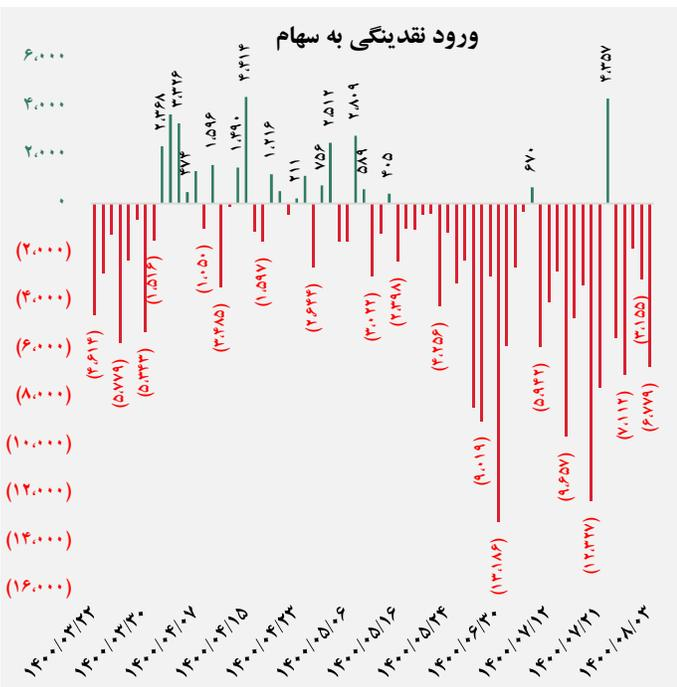




## کل ورود نقدینگی حقیقی ها (میلیارد ریال)

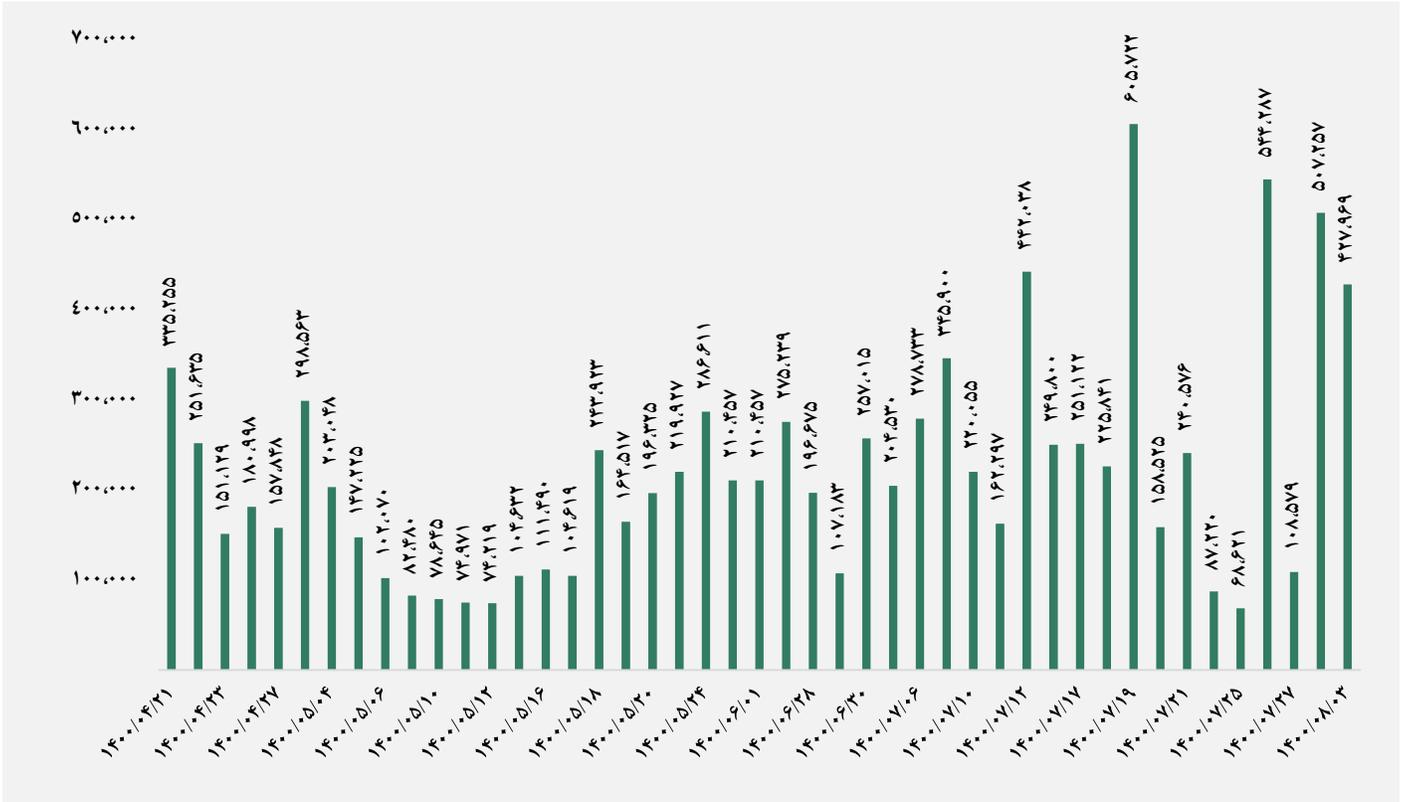


## ورود نقدینگی حقیقی ها به تفکیک سهام و اوراق (میلیارد ریال)

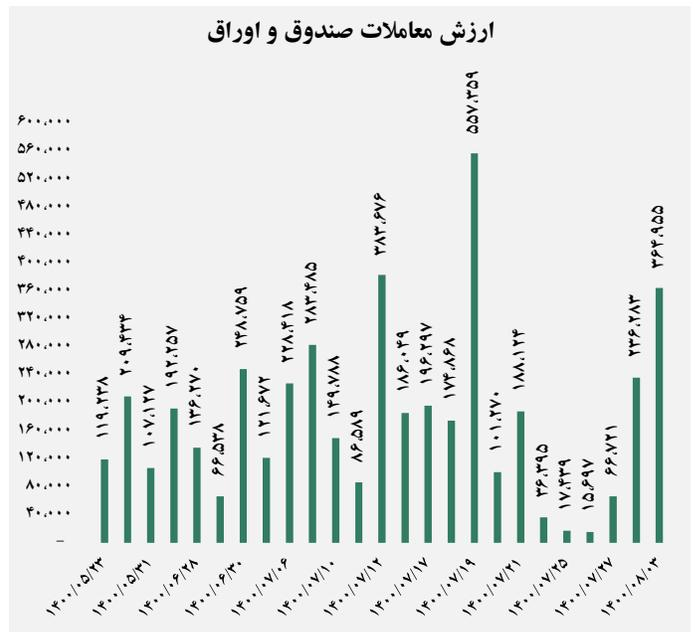
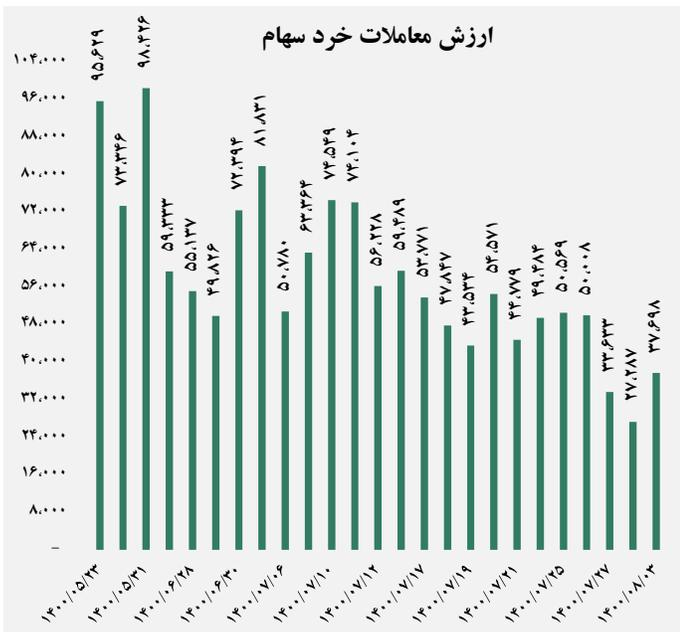




## ارزش معاملات کل (میلیارد ریال)

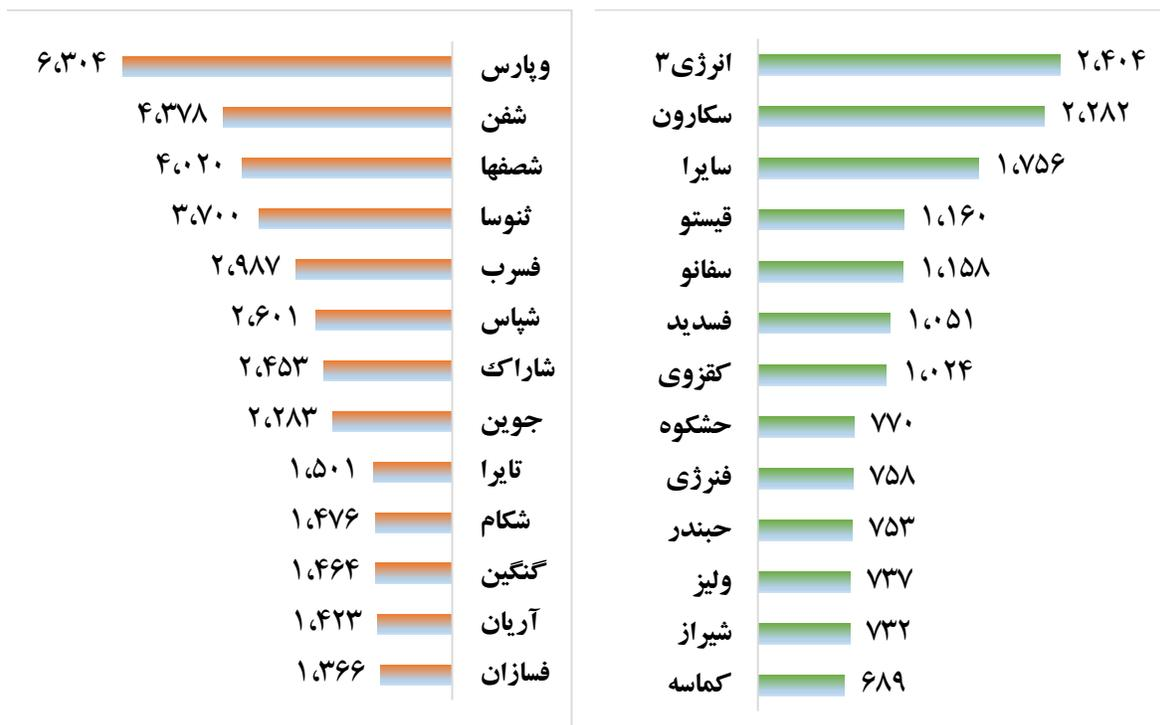


## ارزش معاملات به تفکیک معاملات خرد و صندوق ها (میلیارد ریال)





## بالاترین قدرت خرید و فروش حقیقی (میلیون ریال)



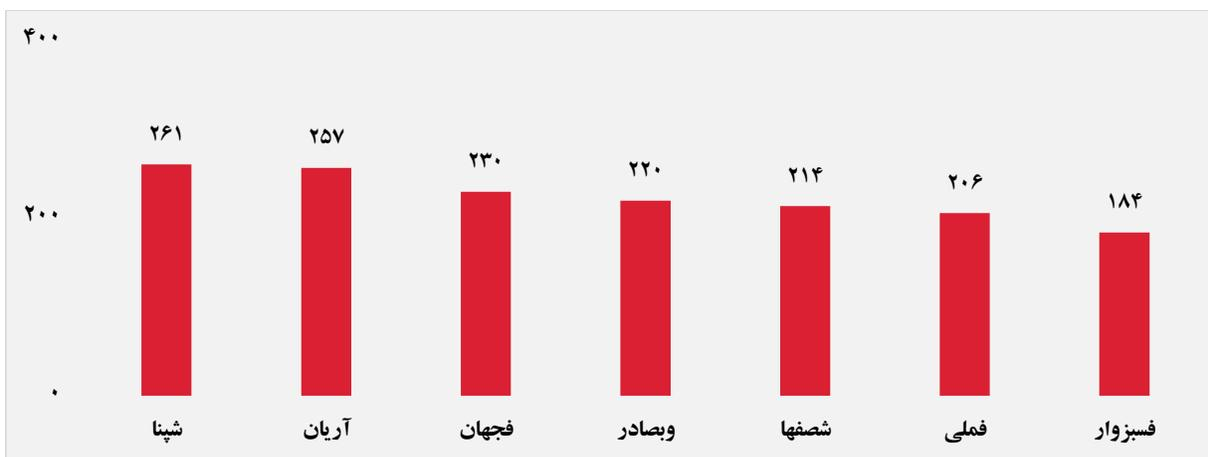
## پول هوشمند

ردیف	ورود	ردیف	خروج
۱	حبندر	۱	لپارس
۲	غمارگ	۲	شصفها
۳	سفانو	۳	سبهان
۴	خکاوه	۴	خرینگ
۵	تپکو	۵	ویسا
۶	غپونه	۶	پسهند
۷	انرژی ۳	۷	سدور
۸	سمایه	۸	آریان
۹	ولسایا	۹	دفارا
۱۰	-	۱۰	خدیزل

### سهام با بیشترین ورود نقدینگی (میلیارد ریال)



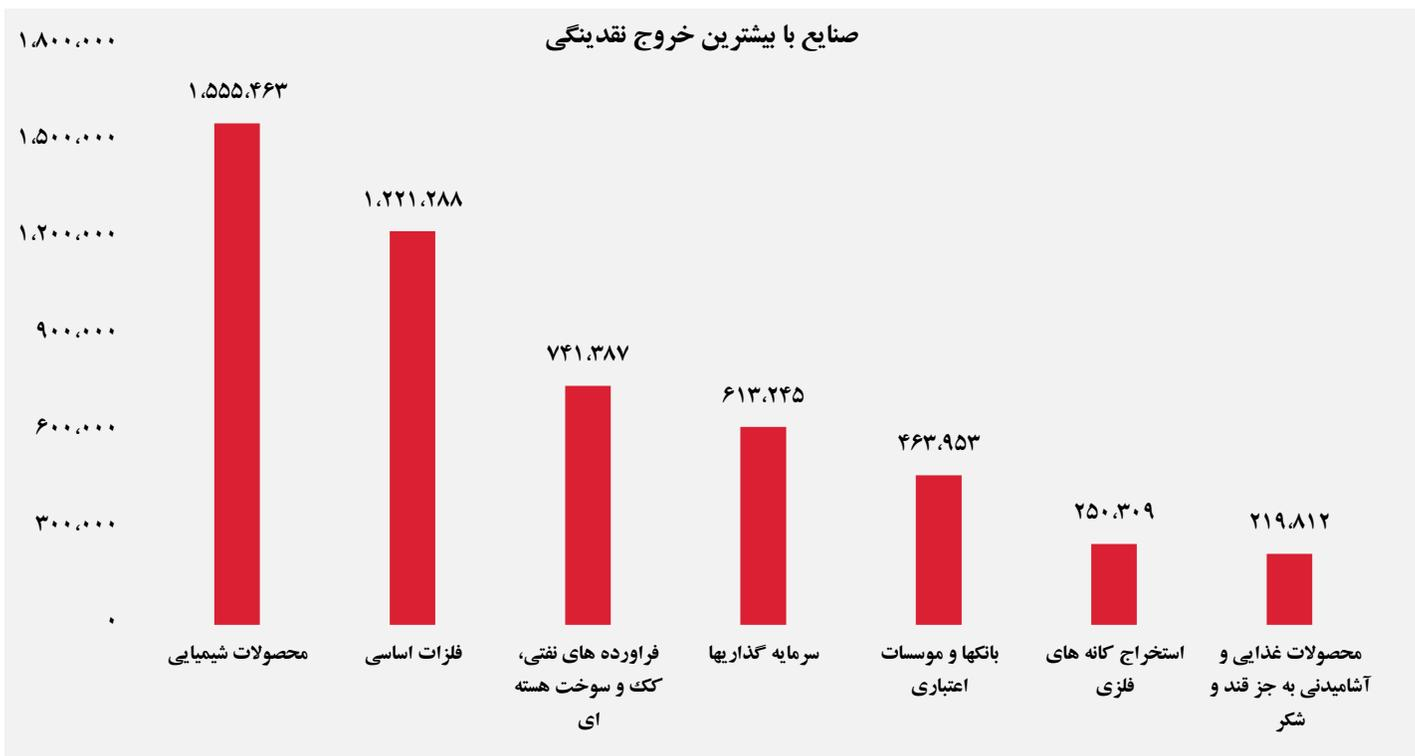
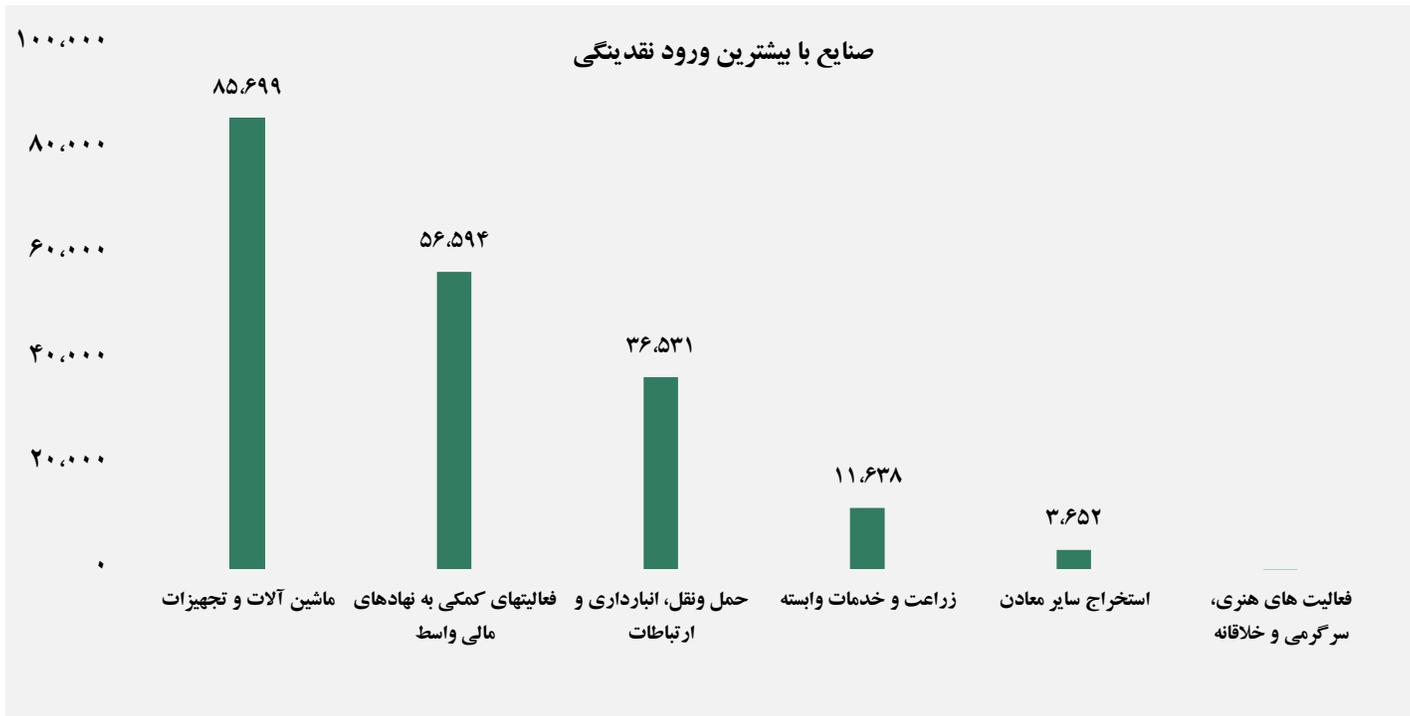
### سهام با بیشترین خروج نقدینگی (میلیارد ریال)



### واچ لیست

ردیف	نماد	ردیف	نماد
۱	سیمرغ	۱۰	تاپکیش
۲	خنصیر	۱۱	زاگرس
۳	شغدیر	۱۲	دلر
۴	ویسا	۱۳	کیما
۵	شاوان	۱۴	خفتر
۶	سپید	۱۵	شراز
۷	فسزوار	۱۶	های وب
۸	فرزین	۱۷	فراپورس

## ورود و خروج نقدینگی به / از صنایع ( میلیون ریال )



گروه مالی شهر گزارش روزانه تحلیل بازار